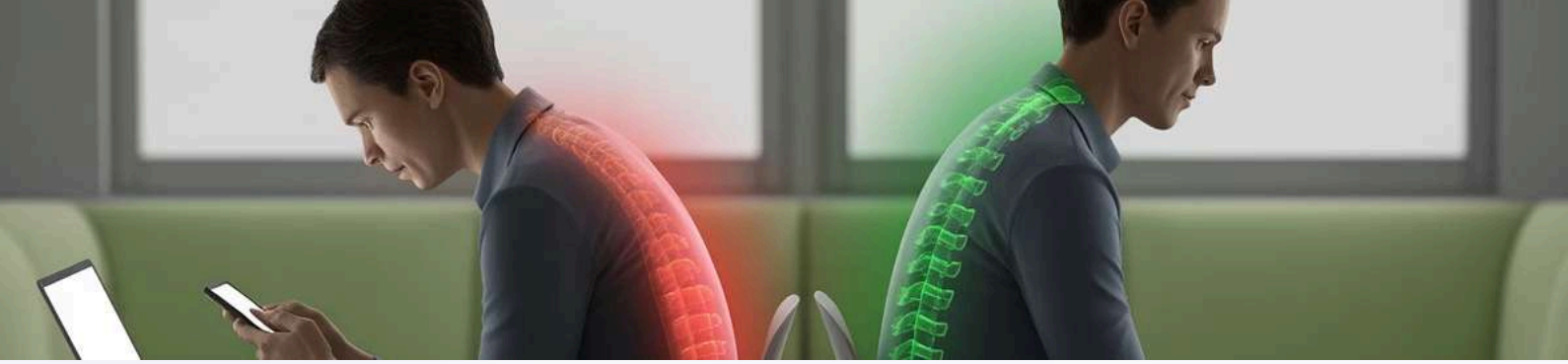

POSTURA NO CELULAR E NO COMPUTADOR

Como Evitar Dor Cervical e Tensão no Dia a Dia – Guia Completo

Por Paulo Rodrigues - Grupo Corporal Poder das Mãos

Postura no Celular e Computador

Como Evitar Dor Cervical e Tensão no Dia a Dia

No ritmo acelerado da vida moderna, onde a tela do celular e o monitor do computador dominam nossa atenção por horas a fio, sua coluna vertebral, em particular a região cervical, está constantemente sob um estresse invisível. Cada minuto passado curvado sobre um smartphone ou em uma posição inadequada na frente do computador não é apenas um momento isolado, mas uma contribuição cumulativa para um padrão de tensão, rigidez e dor que, gradualmente, rouba sua qualidade de vida. Desde a famosa "text neck" (pescoço de texto) que comprime suas vértebras cervicais, até a postura curvada com ombros arredondados diante de um teclado, esses hábitos digitais impõem uma carga excessiva sobre músculos, ligamentos e discos intervertebrais, resultando em desequilíbrios musculares, compressão nervosa e, em casos mais graves, até degeneração discal prematura. É um ciclo vicioso de desconforto que afeta sua produtividade, seu sono e seu bem-estar geral.

Compreendendo a profundidade e a prevalência desses desafios, este guia completo foi meticulosamente elaborado pelos renomados especialistas em quiropraxia do Grupo Corporal Poder das Mãos em Goiânia. Nossa equipe, com vasta experiência no tratamento de condições musculoesqueléticas relacionadas à postura e ao uso de dispositivos eletrônicos, compilou as informações mais relevantes e eficazes para ajudar você a não apenas entender a mecânica por trás da dor cervical, mas também a identificar hábitos prejudiciais, implementar estratégias preventivas e aplicar técnicas de alívio duradouras. Nosso objetivo vai além de simplesmente eliminar a dor: buscamos restaurar a mobilidade da sua coluna, aprimorar sua postura, e, em última instância, elevar sua qualidade de vida, permitindo que você desfrute dos benefícios do mundo digital sem pagar o preço de uma saúde comprometida.

Se Você Usa Celular Todos os Dias, Sua Coluna Sente

Cada vez que a sua atenção se volta para a tela do smartphone ou do computador, a sua cabeça, que naturalmente pesa entre 4,5 a 5,5 kg, se inclina para a frente. Essa inclinação aparentemente inofensiva multiplica exponencialmente a carga sobre a sua coluna cervical. Estudos mostram que, a um ângulo de 15 graus, a pressão já equivale a 12 kg; a 30 graus, sobe para 18 kg; e a 60 graus, chega a impressionantes 27 kg. Imagine carregar uma criança de 7 anos no pescoço por horas a fio – é exatamente essa a sobrecarga que seus discos, ligamentos e músculos cervicais suportam repetidamente, dia após dia, sem descanso adequado. Essa tensão constante não é apenas desconfortável; ela é um fator significativo para o desgaste precoce da sua coluna.

Você sente aquela tensão persistente no pescoço, ombros e na base do crânio ao final do dia? Aquela rigidez que parece piorar inexoravelmente com o passar das horas, dificultando até mesmo movimentos simples da cabeça? Isso não é uma coincidência nem "apenas cansaço". É o resultado direto de micro-traumas repetitivos e cumulativos que a sua postura inadequada está causando. Essa sobrecarga crônica leva à fadiga muscular, à irritação dos nervos, e, em longo prazo, pode desencadear condições como a síndrome do "pescoço de texto" (text neck), dores de cabeça cervicogênicas e até mesmo problemas de degeneração discal. Seu corpo está enviando sinais claros de que precisa de uma intervenção.

A boa notícia? Não importa o quanto você use seus dispositivos digitais, pequenas mudanças e a adoção de hábitos conscientes podem gerar um alívio significativo e prevenir danos futuros. Não estamos falando de abandonar a tecnologia, mas sim de utilizá-la de forma mais inteligente e ergonômica. E você vai descobrir exatamente quais são essas mudanças práticas e eficazes que podem transformar

seu dia a dia, proporcionando bem-estar e restaurando a saúde da sua coluna cervical.

Dor no Pescoço Não Começa no Pescoço

O Problema Real e Sua Origem Insidiosa

A dor cervical que você sente hoje raramente é um evento súbito. Na maioria dos casos, ela é o culminar de um processo lento e silencioso, construído ao longo de semanas ou até meses. Pequenas sobrecargas, micro-traumas e desequilíbrios biomecânicos se acumulam gradualmente, sem que você perceba os sinais de alerta iniciais.

Quando a dor se torna perceptível e persistente, ela é, na verdade, o alarme final do seu corpo, o último recurso para chamar sua atenção para uma sobrecarga que já está em andamento há tempos. O corpo humano é incrivelmente adaptável e capaz de compensar desequilíbrios por um longo período, mas essa capacidade não é infinita. A dor intensa, aquela que realmente o incomoda, é um grito do seu corpo indicando que os limites foram atingidos e que a estrutura está sob estresse prolongado.

verdadeira origem da dor no pescoço reside em uma combinação complexa

de fatores. Isso inclui os pequenos e muitas vezes imperceptíveis desalinhamentos da coluna vertebral, que podem ser o resultado de uma má postura crônica, movimentos repetitivos no trabalho ou em atividades diárias, e até mesmo a forma inadequada de dormir. Além disso, a tensão muscular crônica não é apenas um sintoma, mas uma causa contribuinte. Músculos como o trapézio, os levantadores da escápula e os esternocleidomastoideos ficam sobrecarregados na tentativa de estabilizar uma cabeça que está constantemente projetada para a frente, criando um ciclo vicioso de dor e disfunção que perpetua o desconforto.

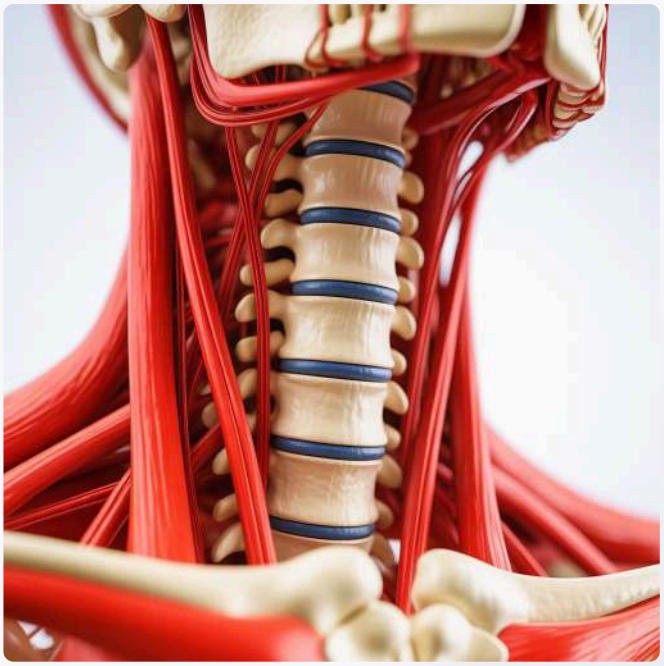

Por Que a Dor Piora no Fim do Dia?

Você já se perguntou por que a dor no pescoço parece surgir do nada e se intensifica à medida que o dia avança? Não é imaginação. Existe uma lógica biomecânica por trás desse padrão, que se manifesta silenciosamente ao longo das horas.

01

Sobrecarga Acumulativa

Cada hora passada em uma postura inadequada, seja debruçado sobre o computador, olhando para o celular ou mesmo dormindo em posições desfavoráveis, adiciona uma tensão progressiva e quase imperceptível aos músculos cervicais e do trapézio. Imagine um elástico sendo esticado constantemente, um pouco a cada minuto. O estresse se acumula, transformando microtraumas em um desconforto palpável ao final do dia. Essa sobrecarga crônica não permite que os músculos se recuperem, exacerbando a sensibilidade à dor.

02

Fadiga Muscular

Os músculos responsáveis por sustentar a cabeça – como o esternocleidomastoideo, os escalenos e o trapézio superior – trabalham incansavelmente. Quando a postura é inadequada, esses músculos são forçados a compensar um desalinhamento, trabalhando mais do que o necessário para manter a cabeça na posição. Ao longo do dia, essa demanda excessiva leva à fadiga muscular. Músculos cansados têm menor capacidade de absorver choques e manter a estabilidade, tornando-se mais propensos a espasmos e dores, resultando em uma sensação de peso e rigidez que só piora com o passar das horas.

03

O Erro Invisível Que Quase Todo Mundo Comete

Você provavelmente assume que mantém uma postura razoável na maior parte do tempo. De fato, a vasta maioria das pessoas acredita nisso, sem perceber que um problema silencioso e insidioso está se desenvolvendo gradualmente. Este erro, muitas vezes imperceptível no dia a dia, acumula-se com o tempo e causa estragos significativos à saúde da sua coluna cervical e, consequentemente, ao seu bem-estar geral.

A projeção anterior da cabeça.

Este "avanço da cabeça" é, na verdade, um desalinhamento crônico onde sua cabeça se posiciona à frente do seu corpo em relação à linha da gravidade. Visualize: em vez de sua orelha estar alinhada com o ombro, ela está consideravelmente mais para frente. Este erro postural é perpetuado por atividades comuns do nosso cotidiano, como passar horas debruçado sobre smartphones, tablets e computadores, dirigir por longos períodos, ler na cama ou até mesmo cozinhar com a cabeça inclinada para baixo. O impacto biomecânico é surpreendente e alarmante: para cada 2,5 centímetros que sua cabeça se projeta para frente em relação ao alinhamento ideal, a carga efetiva sobre sua coluna cervical, especialmente os músculos do pescoço e da parte superior das costas, aumenta em impressionantes 4,5 quilogramas.

Considerando o uso intensivo de dispositivos eletrônicos, é comum que a cabeça de uma pessoa se projete entre 7 e 10 centímetros à frente da sua posição neutra. Isso pode significar uma sobrecarga adicional de até 18 quilogramas sobre a delicada estrutura da sua coluna cervical. Para colocar em perspectiva, imagine carregar uma bola de boliche ou um galão de água na ponta do seu nariz por horas a fio. Essa tensão constante não apenas sobrecarrega as vértebras e os discos intervertebrais, mas também leva a um alongamento excessivo dos ligamentos cervicais e a um encurtamento crônico dos músculos da frente do pescoço, criando um desequilíbrio muscular severo e a condição conhecida popularmente como "pescoço de texto" (text neck).

O grande problema é que você não sente essa sobrecarga acontecendo no momento exato. O corpo humano é uma máquina de adaptação notável, e ele compensa essa má postura por longos períodos, ativando músculos que não foram projetados para sustentar tal peso continuamente. No entanto, essas compensações têm um custo. A fadiga muscular se instala, os ligamentos se esticam, os discos começam a se degenerar e, eventualmente, a inflamação se torna crônica. É um processo acumulativo, silencioso e progressivo, que culmina na dor aguda e persistente que você começa a sentir, muitas vezes, apenas depois de meses ou anos de negligência postural. Seu corpo sente e registra cada grama de tensão adicional, cada milímetro de desalinhamento, até que os recursos adaptativos se esgotam e a dor se manifesta, muitas vezes de forma intensa e incapacitante.

Por Que Remédio Não Resolve a Causa da Dor

Analgésicos e anti-inflamatórios, de fato, têm seu lugar e são ferramentas valiosas em momentos específicos. Eles oferecem um alívio sintomático importante para dores agudas e intensas, permitindo que você retome atividades essenciais ou descanse. No entanto, é crucial entender que, quando a dor se torna crônica ou recorrente, a abordagem puramente farmacológica apresenta uma série de limitações profundas:

- **Eles mascaram o sintoma sem corrigir a causa subjacente:** Imagine uma luz de advertência no painel do seu carro. Tomar um analgésico é como cobrir essa luz com fita isolante. A luz desaparece, mas o problema mecânico que ela indicava ainda está lá, talvez até piorando silenciosamente. No corpo, isso significa que a disfunção postural, a tensão muscular crônica ou a sobrecarga estrutural continuam a operar, perpetuando o ciclo da dor.
- **Quando o efeito passa, a dor volta — frequentemente pior:** O alívio oferecido pelos medicamentos é temporário, geralmente durando algumas horas. À medida que o efeito diminui, a dor ressurge, e em muitos casos, pode ser percebida com maior intensidade devido à falta de tratamento da origem do problema. Isso pode levar a um ciclo vicioso de dependência medicamentosa e a uma sensação de desamparo diante da dor.
- **Uso contínuo traz riscos significativos à saúde:** A utilização prolongada e indiscriminada de analgésicos e anti-inflamatórios pode ter sérias consequências. Os analgésicos podem sobrecarregar o fígado e os rins, enquanto os anti-inflamatórios não esteroides (AINEs) são notórios por causar irritação gastrointestinal, levando a úlceras, sangramentos e outros problemas digestivos. Além disso, existe o risco de desenvolver tolerância, exigindo doses cada vez maiores para obter o mesmo efeito, ou até mesmo a chamada "dor de cabeça por uso excessivo de medicação".
- **Você continua repetindo os mesmos hábitos que geraram a dor:** Ao aliviar a dor sem resolver a causa, o medicamento não encoraja a mudança de comportamento.

Você Não Está Sozinho Nessa Luta

73%

Dos brasileiros

Uma pesquisa recente revelou que 73% dos brasileiros relatam sentir algum tipo de dor ou desconforto físico crônico, diretamente ligado ao uso prolongado de dispositivos tecnológicos, como smartphones, tablets e computadores. Isso inclui dores na região cervical, ombros, punhos e até mesmo dores de cabeça tensionais.

6h

Por dia

O tempo médio que uma pessoa passa com os olhos fixos em telas digitais ultrapassa as seis horas diárias. Essa estatística alarmante não contabiliza apenas o tempo de trabalho, mas também o lazer, a comunicação e o consumo de conteúdo, perpetuando posturas inadequadas por períodos extensos.

89%

Dos casos

Especialistas em saúde postural estimam que até 89% dos problemas e dores musculoesqueléticas associadas ao uso de tecnologia poderiam ser significativamente mitigados ou até mesmo prevenidos. Isso seria possível através da implementação de ajustes ergonômicos simples e da conscientização sobre a importância de posturas adequadas no dia a dia.

Milhões de brasileiros, assim como você, compartilham exatamente essa mesma experiência.

A Anatomia da Dor Cervical: Entendendo Sua Coluna

A dor cervical, comumente referida como dor no pescoço, é uma condição multifatorial que afeta uma vasta parcela da população. Para compreender verdadeiramente a origem e, mais importante, a solução para esse desconforto, é fundamental mergulhar na complexa e engenhosa arquitetura da coluna cervical. Esta região vital do nosso corpo não é apenas responsável pela sustentação da cabeça — que pode pesar entre 4,5 a 5,5 kg, o equivalente a uma bola de boliche —, mas também pela sua extraordinária mobilidade e pela proteção da delicada medula espinhal.

A coluna cervical é um sistema intrincado de ossos, discos, músculos, ligamentos e nervos que trabalham em harmonia para permitir uma gama impressionante de movimentos, desde a inclinação e rotação da cabeça até a absorção de impactos. No entanto, essa mesma complexidade a torna vulnerável a estresses e lesões. Quando um ou mais desses componentes são sobrecarregados, desalinhados ou danificados, o resultado pode ser uma dor persistente e debilitante.

As Sete Vértebras Cervicais (C1-C7)

No coração da sua estrutura cervical estão as sete vértebras (C1 a C7), cada uma com uma função específica. As duas primeiras, C1 (Atlas) e C2 (Axis), são únicas. O Atlas (C1) é um anel ósseo que suporta diretamente o crânio, permitindo o movimento de "sim" (flexão e extensão da cabeça). O Axis (C2), com sua proeminência em forma de dente (odontoide), serve como pivô para o Atlas e o crânio, possibilitando os movimentos de "não" (rotação da cabeça). As vértebras de C3 a C7 são mais típicas, empilhadas umas sobre as outras, e são cruciais para a estabilidade e os movimentos restantes do pescoço.

Text Neck: A Epidemia do Século XXI

Na era digital em que vivemos, o smartphone tornou-se uma extensão de nossas vidas, essencial para comunicação, trabalho e entretenimento. No entanto, essa conveniência vem com um custo biomecânico significativo para nossa coluna cervical, culminando em uma condição crescentemente comum conhecida como "Text Neck" ou "Pescoço de Texto". Este fenômeno não é meramente uma má postura ocasional, mas sim uma síndrome de estresse repetitivo que está se tornando uma verdadeira epidemia, afetando milhões de pessoas globalmente, de adolescentes a adultos.

O "Text Neck" refere-se à dor no pescoço e ao dano resultante da constante flexão da cabeça para baixo e para frente ao olhar para dispositivos móveis, tablets e laptops. Embora possa parecer uma posição inofensiva, a biomecânica da coluna cervical demonstra o estresse extraordinário que essa postura impõe. A cabeça humana pesa, em média, entre 4,5 e 5,5 kg. No entanto, à medida que inclinamos a cabeça para frente, a força exercida sobre a coluna cervical aumenta exponencialmente:

- Com uma inclinação de **15 graus**, o peso percebido pela coluna sobe para cerca de **12 kg**.
- Aos **30 graus**, o estresse equivale a aproximadamente **18 kg**.
- Aos **45 graus**, esse peso pode atingir impressionantes **22 kg**.
- E a uma inclinação de **60 graus**, comum ao usar o telefone no colo, a carga sobre o pescoço e a coluna pode ser de até **27 kg** – o equivalente a carregar uma criança de 8 anos no pescoço por horas a fio.

Essa carga excessiva e sustentada sobrecarrega as vértebras cervicais, os discos intervertebrais, os ligamentos e toda a complexa musculatura do pescoço e ombros, que não foram projetados para suportar tal tensão por períodos prolongados. O resultado é um conjunto de alterações biomecânicas e consequências a longo prazo que podem ser debilitantes.

Perda da Curvatura Cervical (Retificação)

A coluna cervical possui naturalmente uma curva lordótica, em forma de 'C', que é crucial para distribuir o peso da cabeça e absorver choques. A postura do "Text Neck" reverte essa curvatura ideal, levando a uma retificação ou, em casos mais graves, a uma cifose cervical (curva invertida). Essa alteração biomecânica compromete a capacidade de suporte e flexibilidade da coluna.

Degeneração Precoce dos Discos Intervertebrais

A pressão constante e anômala sobre a parte anterior dos discos cervicais acelera seu desgaste. O anel fibroso pode enfraquecer e o núcleo pulposo pode herniar (hérnia de disco), comprimindo raízes nervosas ou a medula espinhal, o que pode causar dor, formigamento, dormência e fraqueza que irradia para os braços e mãos.

Dor Crônica e Rigidez Muscular

Os músculos do pescoço, como o trapézio e o elevador da escápula, trabalham em excesso para tentar sustentar a cabeça em uma posição não natural, levando a tensão muscular, espasmos e o desenvolvimento de dolorosos pontos-gatilho.

Ergonomia no Trabalho: Configurando Seu Espaço Corretamente

A era digital trouxe consigo desafios como o "Text Neck", mas também a oportunidade de projetar ambientes de trabalho que promovam a saúde e o bem-estar. A ergonomia, a ciência de projetar e arranjar coisas que as pessoas usam para que as pessoas e as coisas interajam com mais eficiência e segurança, é fundamental para mitigar o estresse físico e prevenir lesões relacionadas à postura. Um espaço de trabalho bem configurado pode reduzir significativamente a tensão na coluna cervical, ombros e pulsos, melhorando a produtividade e o conforto a longo prazo.

A seguir, detalhamos as diretrizes essenciais para configurar seu posto de trabalho de forma ergonômica, garantindo que cada componente esteja otimizado para a sua saúde postural:

Monitor: Olhar para o Futuro Sem Inclinar o Pescoço

- **Altura Correta:** O topo da tela deve estar na altura dos seus olhos. Isso permite que você olhe ligeiramente para baixo, o que é natural e menos cansativo para os olhos e o pescoço.
- **Distância Adequada:** Mantenha o monitor a uma distância de um braço de você. Ajuste o zoom se a fonte estiver muito pequena.
- **Alinhamento:** Posicione o monitor diretamente à sua frente, evitando torcer o pescoço lateralmente por longos períodos. Se usar dois monitores, centralize o principal ou posicione-os para que o centro de ambos fique à sua frente.
- **Redução de Brilho:** Ajuste o brilho e o contraste do monitor para que correspondam à iluminação do ambiente e reduzam o cansaço visual.

Cadeira Ergonômica: O Pilar do Seu Conforto

- **Altura do Assento:** Seus pés devem estar completamente apoiados no chão ou em um apoio para os pés, com os joelhos em um ângulo de 90 a 100 graus. As coxas devem estar paralelas ao chão e os quadris ligeiramente mais altos que os joelhos.
- **Apoio Lombar:** O encosto da cadeira deve apoiar a curva natural da sua coluna lombar. Se sua cadeira não tiver um bom suporte, use uma almofada lombar.
- **Inclinação do Encosto:** O ideal é um leve reclínio de 100 a 110 graus, o que tira a pressão da parte inferior da coluna.
- **Apoio de Braço:** Devem ser ajustados para que seus ombros fiquem relaxados e seus cotovelos formem um ângulo de 90 graus, alinhados com o teclado.

Teclado e Mouse: Sem Tensão nos Punhos

Postura Correta ao Usar o Celular: Guia Prático

O smartphone se tornou uma extensão de nós mesmos, indispensável para trabalho, comunicação e lazer. No entanto, o uso prolongado e inadequado desses dispositivos é um dos maiores contribuidores para o "Text Neck" e outras dores musculoesqueléticas. Assim como a ergonomia no trabalho, a forma como interagimos com nossos celulares requer atenção e ajuste para preservar a saúde da nossa coluna e bem-estar geral. Pequenas mudanças nos seus hábitos diários podem fazer uma grande diferença na prevenção de dores e lesões a longo prazo.

Este guia prático oferece instruções detalhadas para adotar uma postura correta ao usar o celular, transformando um hábito potencialmente prejudicial em uma prática mais saudável.

Ajustando o Posicionamento do Celular

A regra de ouro é sempre levar o celular até seus olhos, e não o contrário. Evite curvar o pescoço para baixo.

- **Eleve o Aparelho:** Sempre que possível, posicione o celular na altura dos olhos. Isso significa que você deve levantar o dispositivo para que a tela esteja diretamente à sua frente, permitindo que sua cabeça permaneça em uma posição neutra e alinhada com a coluna.
- **Mantenha uma Distância Segura:** Segure o celular a uma distância de aproximadamente 30 a 40 centímetros dos seus olhos. Isso reduz o esforço visual e a tendência de se inclinar para frente para enxergar melhor.
- **Evite Segurar entre Ombro e Orelha:** Nunca segure o celular com o ombro e a orelha. Essa posição cria uma tensão extrema nos músculos do pescoço e pode levar a torcicolos e dores crônicas.

Técnicas de Manuseio e Interação

A maneira como você segura e interage com o celular também influencia diretamente sua postura e a saúde das suas mãos e punhos.

- **Use Ambas as Mãos:** Ao digitar mensagens longas ou navegar por conteúdo, utilize as duas mãos para segurar o aparelho. Isso distribui o peso, reduz a tensão nos polegares e pulsos, e permite uma postura mais equilibrada.
- **Aproveite os Comandos de Voz:** Para mensagens, e-mails ou pesquisas rápidas, utilize as funções de assistente de voz do seu smartphone. Isso elimina a necessidade de digitar, liberando suas mãos e mantendo sua cabeça erguida.
- **Varie a Posição dos Dedos:** Não use apenas o polegar para digitar. Alterne entre os dedos e evite movimentos repetitivos que podem levar a inflamações como a tendinite de Quervain.

5 Alongamentos Essenciais para Aliviar a Tensão Cervical

A tensão no pescoço e ombros é uma queixa comum, especialmente para aqueles que passam longas horas em frente ao computador ou usando dispositivos móveis. A má postura, o estresse e a falta de movimento contribuem significativamente para o surgimento do "Text Neck" e outras dores musculares. Incorporar uma rotina de alongamentos pode ser uma ferramenta poderosa para aliviar essa tensão, melhorar a flexibilidade e prevenir o desconforto a longo prazo.

Esta seção apresenta cinco alongamentos fundamentais que você pode realizar diariamente para combater a rigidez cervical e promover uma sensação de bem-estar. Cada exercício é descrito em detalhes, com instruções passo a passo, duração recomendada e os benefícios específicos que oferece.

01

1. Retração do Queixo (Chin Tucks)

Este exercício visa fortalecer os músculos profundos do pescoço e corrigir a postura da cabeça.

- **Instruções:** Sente-se ou fique em pé com a coluna ereta e olhando para a frente. Gentilmente, puxe o queixo para trás, como se estivesse tentando fazer uma "papada" dupla, mantendo a cabeça nivelada e o olhar reto. Sinta o alongamento na parte de trás do pescoço.
- **Duração:** Mantenha por 5-10 segundos e repita de 10 a 15 vezes.
- **Benefícios:** Fortalece os flexores profundos do pescoço, melhora o alinhamento da cabeça e ajuda a reduzir a postura de cabeça para frente.

02

2. Inclinação Lateral do Pescoço (Neck Lateral Flexion)

Um alongamento eficaz para a lateral do pescoço e ombros.

- **Instruções:** Sente-se ou fique em pé com a coluna reta e os ombros relaxados. Lentamente, incline a orelha direita em direção ao ombro direito, mantendo o ombro esquerdo para baixo e relaxado. Você deve sentir o alongamento na lateral esquerda do pescoço. Para um alongamento mais profundo, você pode usar a mão direita para gentilmente puxar a cabeça um pouco mais.
- **Duração:** Mantenha por 20-30 segundos e repita 2-3 vezes para cada lado.
- **Benefícios:** Aumenta a flexibilidade lateral do pescoço e alivia a rigidez nos músculos laterais.

03

3. Rotação do Pescoço (Neck Rotation)

Melhora a mobilidade rotacional do pescoço.

- **Instruções:** Sente-se ou fique em pé com a coluna ereta. Gire lentamente a cabeça para olhar por cima do ombro direito, mantendo o queixo nivelado. Mantenha a posição e depois repita para o lado esquerdo.
- **Duração:** Mantenha por 20-30 segundos e repita 2-3 vezes para cada lado.
- **Benefícios:** Melhora a amplitude de movimento rotacional do pescoço e alivia a rigidez geral.

04

05

Exercícios de Fortalecimento para Prevenir Dor Cervical

Enquanto os alongamentos são cruciais para aliviar a tensão e melhorar a flexibilidade, o fortalecimento dos músculos do pescoço e da parte superior das costas é igualmente vital para prevenir a dor cervical a longo prazo. Músculos fortes oferecem melhor suporte para a cabeça e a coluna, ajudando a manter uma postura correta e a resistir aos efeitos da gravidade e do uso prolongado de dispositivos eletrônicos. Esta seção detalha cinco exercícios de fortalecimento essenciais que você pode incorporar à sua rotina para construir resiliência e proteger sua cervical.

01

1. Fortalecimento dos Flexores Profundos do Pescoço

Este exercício foca nos músculos que estabilizam a cabeça e o pescoço, essenciais para uma boa postura e para neutralizar a postura de "cabeça para frente".

- **Instruções:** Deite-se de costas com a cabeça apoiada em uma superfície plana e um pequeno travesseiro ou toalha enrolada sob a curva do pescoço. Pressione suavemente a parte de trás da cabeça para baixo, como se estivesse tentando alisar a curva do pescoço, sem levantar a cabeça do chão. Mantenha essa pequena retração do queixo.
- **Duração:** Segure por 5-10 segundos. Faça 10-15 repetições em 2-3 séries.
- **Dicas:** Certifique-se de que o movimento vem do pescoço e não do queixo levantando.

02

2. Retração Escapular (Apertando as Omoplatas)

Fortalece os músculos entre as omoplatas, fundamentais para a estabilização da coluna torácica e para evitar que os ombros fiquem curvados para a frente.

- **Instruções:** Sente-se ou fique em pé com a coluna ereta e os braços relaxados ao lado do corpo. Imagine que há um lápis entre suas omoplatas e tente apertá-lo, puxando os ombros para trás e para baixo. Mantenha os ombros relaxados, evitando levantá-los em direção às orelhas.
- **Duração:** Mantenha por 3-5 segundos. Faça 10-15 repetições em 2-3 séries.
- **Dicas:** Concentre-se em sentir o trabalho dos músculos das costas, não apenas movimentar os braços.

03

3. Anjos na Parede

Este exercício melhora a mobilidade dos ombros e fortalece os músculos da parte superior das costas que suportam a postura correta.

- **Instruções:** Encoste-se em uma parede com as costas retas, cabeça e quadris tocando a parede. Posicione os braços como um "W", com os cotovelos dobrados a 90 graus e as costas das mãos e antebraços tocando a parede. Lentamente, deslize os braços para cima pela parede, como se estivesse fazendo um anjo de neve, tentando manter os pulsos e cotovelos em contato com a parede o máximo possível. Desça lentamente para a posição inicial.
- **Duração:** Faça 8-12 repetições em 2-3 séries.
- **Dicas:** Se não conseguir manter os braços na parede o tempo todo, faça o máximo que puder sem forçar.

04

05

A Regra 20-20-20: Protegendo Seus Olhos e Pescoço

No mundo digital de hoje, onde passamos horas incontáveis diante de telas de computadores, tablets e smartphones, a fadiga ocular e a dor cervical tornaram-se queixas comuns. A constante fixação em objetos próximos e a manutenção de posturas estáticas impõem uma carga significativa aos nossos olhos e músculos do pescoço, levando a condições como a Síndrome da Visão de Computador e o popular "pescoço de texto". Felizmente, uma estratégia simples e eficaz pode ser implementada para combater esses problemas: a **Regra 20-20-20**.

Esta regra, amplamente recomendada por oftalmologistas e fisioterapeutas, é um método preventivo fácil de seguir que visa quebrar o ciclo de tensão e fadiga. Sua prática regular não só alivia os sintomas existentes, mas também contribui significativamente para a saúde a longo prazo dos seus olhos e da sua coluna cervical.

O Que é a Regra 20-20-20?

A regra é bastante direta e memorável:

- **A cada 20 minutos:**
- **Olhe para algo a 20 pés de distância:**
- **Por 20 segundos:**

Por Que Funciona para os Olhos?

Ao focar em uma tela de perto por longos períodos, os músculos ciliares dos olhos (responsáveis pela acomodação) permanecem contraídos, o que pode levar a espasmos e fadiga ocular. Olhar para longe permite que esses músculos relaxem, reduzindo a tensão. Além disso, as pessoas tendem a piscar menos quando concentradas em telas, resultando em olhos secos e irritados. A pausa de 20 segundos incentiva o piscar mais frequente, ajudando a redistribuir a lágrima e a manter a superfície ocular hidratada.

Benefícios para o Pescoço e Postura

Embora focada principalmente na visão, a Regra 20-20-20 também oferece vantagens cruciais para a saúde cervical. A cada pausa, somos incentivados a mudar de posição, mesmo que brevemente. Isso interrompe a carga estática nos músculos do pescoço e ombros, que se acumula quando mantemos a cabeça inclinada para frente ou em uma posição fixa por muito tempo. Pequenas mudanças de postura, como olhar para cima ou para os lados, aliviam a compressão e promovem a circulação sanguínea, prevenindo o endurecimento muscular e a dor.

Estudos indicam que a implementação consistente

O Papel da Quiropraxia no Tratamento da Dor Cervical

A dor cervical, ou dor no pescoço, é uma queixa comum que afeta milhões de pessoas em todo o mundo, frequentemente resultante de má postura, estresse, lesões ou condições degenerativas. Embora existam diversas abordagens para o alívio, a quiropraxia tem se destacado como uma terapia manual eficaz e segura, focada na saúde da coluna vertebral e do sistema nervoso. Este tratamento busca não apenas aliviar os sintomas, mas também abordar a causa raiz da dor, restaurando a função normal e promovendo o bem-estar geral.

O Que é Quiropraxia?

A quiropraxia é uma profissão da saúde que se dedica ao diagnóstico, tratamento e prevenção de distúrbios neuromusculoesqueléticos, especialmente os que afetam a coluna vertebral. Baseia-se na premissa de que a saúde ideal depende de um sistema nervoso funcionando corretamente, o qual é protegido pela coluna. Desalinhamentos vertebrais, chamados subluxações, podem interferir na função nervosa e causar dor ou outros problemas de saúde.

Como a Quiropraxia Atua na Dor Cervical?

O foco principal do tratamento quiroprático para a dor cervical são os ajustes espinhais, também conhecidos como manipulações quiropráticas. Estes são movimentos precisos e controlados aplicados nas vértebras cervicais que estão desalinhadas ou com movimento restrito. O objetivo é restaurar o alinhamento e a mobilidade articular, liberando a pressão sobre os nervos e músculos adjacentes.

Além dos ajustes, um quiroprata pode usar outras técnicas, como mobilizações articulares, terapia de tecidos moles (massagem), exercícios terapêuticos e conselhos ergonômicos e posturais. O tratamento é sempre individualizado, considerando a causa específica da dor do paciente e seu histórico de saúde.

1

Benefícios do Tratamento Quiroprático

- **Alívio da Dor:** Redução significativa da intensidade e frequência da dor no pescoço.
- **Melhora da Mobilidade:** Aumento da amplitude de movimento do pescoço e da cabeça.

2

O Que Esperar em uma Sessão?

A primeira consulta geralmente envolve uma avaliação detalhada, incluindo histórico de saúde, exame físico, testes ortopédicos e neurológicos, e, se necessário, análise de exames de imagem (raio-X, ressonância magnética). Com base no diagnóstico, o quiroprata desenvolverá um plano de tratamento personalizado. As sessões

Massagem Terapêutica e Liberação Miofascial

A dor cervical, frequentemente agravada por posturas prolongadas, estresse e tensão muscular, pode ser debilitante e afetar significativamente a qualidade de vida. Enquanto a quiropraxia se concentra na saúde da coluna vertebral, a massagem terapêutica e as técnicas de liberação miofascial oferecem uma abordagem complementar poderosa, focando diretamente nos tecidos moles — músculos, fáscia e ligamentos. Este card explorará como essas terapias manuais atuam no alívio da dor no pescoço, promovendo relaxamento muscular, melhorando a circulação e restaurando a função.

Massagem Terapêutica para a Dor Cervical

A massagem terapêutica engloba diversas técnicas manuais aplicadas para manipular os tecidos moles do corpo. No contexto da dor cervical, as técnicas são cuidadosamente direcionadas para os músculos do pescoço, ombros e parte superior das costas que contribuem para a tensão e rigidez. Através de movimentos como effleurage (deslizamento suave), petrissage (amassamento), fricção (pressão profunda em áreas específicas) e tapotement (percussão leve), a massagem ajuda a:

- Relaxar músculos tensos e hipertônicos.
- Aumentar o fluxo sanguíneo e linfático, promovendo a remoção de toxinas e o aporte de nutrientes.
- Reduzir espasmos musculares e a rigidez.
- Melhorar a flexibilidade e a amplitude de movimento do pescoço.
- Induzir um estado de relaxamento geral, diminuindo o estresse e a ansiedade que podem exacerbar a dor.

Terapia de Pontos-Gatilha (Trigger Point Therapy)

Os pontos-gatilho são nódulos hipersensíveis que se formam dentro das bandas tensas de um músculo, causando dor localizada e referida para outras áreas do corpo. No pescoço e ombros, pontos-gatilho são frequentemente encontrados em músculos como o trapézio, esternocleidomastóideo e elevador da escápula. A terapia de pontos-gatilho consiste em aplicar pressão sustentada e específica sobre esses pontos, o que:

- Libera a tensão muscular e inativa o ponto-gatilho.
- Alivia a dor referida para a cabeça, ombros ou braços.
- Restaura o comprimento normal do músculo e sua função.

É uma técnica intensiva que pode trazer alívio significativo para dores crônicas.

Liberação Miofascial: Desvendando a Fáscia

A fáscia é uma rede de tecido conjuntivo que envolve músculos, ossos, nervos e órgãos, conectando tudo no corpo. Quando a fáscia se torna restrita devido a trauma, inflamação

Benefícios Combinados: Tensão Muscular e Circulação

Tanto a massagem terapêutica quanto a liberação miofascial são cruciais para combater a tensão muscular e otimizar a circulação. A tensão muscular crônica pode

A Importância do Sono para a Saúde da Coluna

O sono é um pilar fundamental da nossa saúde geral, e sua qualidade tem um impacto direto e profundo na saúde da coluna vertebral, especialmente na região cervical. Durante o sono, nossos discos intervertebrais, que atuam como amortecedores entre as vértebras, reidratam-se e recuperam-se das pressões acumuladas ao longo do dia. Os músculos do pescoço e das costas relaxam, permitindo a reparação de microtraumas e a eliminação de subprodutos metabólicos. Uma posição de sono inadequada ou a falta de suporte podem, no entanto, exacerbar dores existentes ou criar novos problemas, levando a rigidez, dor e desconforto que afetam a qualidade de vida.

Melhores Posições: De Costas e de Lado

Manter a coluna vertebral em uma posição neutra durante o sono é crucial. Dormir de costas permite que a coluna mantenha sua curvatura natural, distribuindo o peso de forma equitativa. Um travesseiro de espessura média e um pequeno travesseiro sob os joelhos podem otimizar esse alinhamento.

Para quem dorme de lado, é vital que a cabeça, o pescoço e a coluna estejam alinhados em uma linha reta. O travesseiro deve preencher o espaço entre a orelha e o ombro, e um travesseiro entre os joelhos pode ajudar a alinhar os quadris e a pelve, reduzindo a torção na coluna lombar e, por extensão, o estresse na cervical.

A Posição a Evitar: De Bruços

Dormir de bruços é considerada a pior posição para a saúde da coluna, principalmente para o pescoço. Nesta posição, você é forçado a virar a cabeça para um dos lados por horas a fio, o que torce a coluna cervical e coloca uma tensão considerável nos músculos e ligamentos do pescoço. Isso pode levar a dores crônicas, rigidez matinal e até mesmo contribuir para o surgimento de dores de cabeça tensionais.

Evitar esta posição, ou fazer uma transição gradual para dormir de lado ou de costas, é altamente recomendado para a saúde da coluna.

Escolhendo o Travesseiro Ideal

O travesseiro é um componente crítico para manter o alinhamento correto da coluna cervical. A escolha inadequada pode comprometer o suporte e a neutralidade da coluna. Ao selecionar um travesseiro, considere os seguintes fatores:

- **Altura e Espessura:** O travesseiro deve preencher o espaço entre a cabeça e o colchão, sem elevar demais ou deixar a cabeça cair muito. Para quem dorme de costas, um travesseiro mais baixo é geralmente ideal. Para quem dorme de lado, um travesseiro mais grosso é necessário para manter o alinhamento da cabeça com o resto da coluna. Se você dorme de bruços (o que não é recomendado), um travesseiro muito fino ou nenhum travesseiro é preferível.
- **Firmeza:** Deve oferecer suporte suficiente para a cabeça e o pescoço, mas sem ser excessivamente

Hidratação e Nutrição para a Saúde dos Discos Intervertebrais

A saúde da coluna vertebral vai muito além de boas posturas e exercícios; ela é profundamente influenciada pelo que comemos e bebemos. Os discos intervertebrais, que atuam como amortecedores entre as vértebras, são compostos principalmente por água, tornando a hidratação um pilar fundamental para sua função e integridade. Juntamente com nutrientes específicos, uma dieta equilibrada pode prevenir a degeneração discal e manter a flexibilidade e resiliência da coluna.

O Papel Crucial da Hidratação

Os discos intervertebrais são como esponjas, absorvendo água para se manterem flexíveis e capazes de absorver impactos. O núcleo pulposo, a parte central gelatinosa do disco, é cerca de 80% água em indivíduos jovens e saudáveis. Durante o dia, sob a força da gravidade e das atividades, os discos perdem parte de sua hidratação. Durante o sono, em posição horizontal e sem a compressão constante, eles reabsorvem água e se "reidratam".

A desidratação crônica pode comprometer essa capacidade de reidratação, levando a discos menos resilientes, mais propensos a fissuras e, consequentemente, a dores e processos degenerativos. Manter uma ingestão adequada de água é essencial para garantir que os discos tenham os recursos hídricos necessários para desempenhar sua função de amortecimento e para se manterem saudáveis a longo prazo.

Nutrição Anti-inflamatória para a Coluna

A inflamação é um fator chave na dor crônica e na degeneração dos discos intervertebrais. Uma dieta rica em alimentos anti-inflamatórios pode ajudar a combater esses processos, enquanto certos alimentos devem ser evitados por seu potencial pró-inflamatório.

Ácidos Graxos Ômega-3

Encontrados em peixes gordurosos como salmão, sardinha e atum, além de sementes de linhaça, chia e nozes. O ômega-3 é um potente anti-inflamatório que ajuda a modular a resposta inflamatória do corpo, beneficiando a saúde articular e discal.

Açafrão-da-terra (Cúrcuma)

Seu principal composto ativo, a curcumina, possui fortes propriedades anti-inflamatórias e antioxidantes, podendo aliviar dores e proteger contra o dano celular que leva à degeneração discal.

O Impacto do Estresse na Tensão Muscular Cervical

A relação entre a mente e o corpo é inegável, e a forma como lidamos com o estresse pode ter um impacto profundo na nossa saúde física, especialmente na coluna cervical. O estresse crônico não é apenas uma sensação mental; ele desencadeia uma série de respostas fisiológicas que podem levar à tensão muscular, dor e até mesmo à degeneração dos discos intervertebrais, comprometendo a flexibilidade e o bem-estar geral da coluna.

A Conexão Mente-Corpo e a Tensão Muscular

Quando o corpo percebe uma ameaça ou está sob pressão — seja por prazos de trabalho, problemas financeiros ou conflitos pessoais — ele entra em um estado de "luta ou fuga". Essa resposta primitiva, mediada pelo sistema nervoso simpático, prepara o corpo para a ação, liberando hormônios como adrenalina e cortisol. Uma das manifestações mais imediatas dessa resposta é a contração muscular. Músculos no pescoço, ombros e parte superior das costas tornam-se tensos e rígidos, uma defesa natural para proteger a cabeça e a medula espinhal.

Em situações de estresse agudo, essa tensão é temporária e se dissipa quando a ameaça passa. No entanto, o estresse crônico mantém os músculos em um estado de contração constante. Essa contração prolongada restringe o fluxo sanguíneo para os tecidos musculares, privando-os de oxigênio e nutrientes essenciais e dificultando a eliminação de resíduos metabólicos. O resultado é a dor, rigidez, nódulos musculares e, em muitos casos, dores de cabeça tensionais.

O Ciclo Estresse-Dor

A tensão muscular e a dor no pescoço e ombros não são apenas sintomas do estresse; elas podem, por sua vez, exacerbar o estresse, criando um ciclo vicioso difícil de quebrar. A dor crônica eleva os níveis de estresse, o que leva a uma maior contração muscular, intensificando a dor, e assim por diante. Além disso, o estresse prolongado mantém os níveis de cortisol elevados, o que pode levar a um estado inflamatório crônico em todo o corpo. Essa inflamação sistêmica pode afetar diretamente a saúde dos discos intervertebrais e das articulações, acelerando processos degenerativos e dificultando a recuperação.

Estratégias para Gerenciar o Estresse

Romper o ciclo do estresse e da dor cervical requer uma abordagem multifacetada que inclua técnicas eficazes de gerenciamento do estresse. A incorporação regular dessas práticas na rotina pode reduzir significativamente a tensão muscular e promover um estado de relaxamento.

Atividade Física Regular: Movimento é Vida

A saúde da nossa coluna vertebral, em particular a cervical, está intrinsecamente ligada à nossa capacidade de nos movermos. Em um mundo cada vez mais sedentário, a atividade física regular emerge não apenas como um pilar da saúde geral, mas como um fator crucial na prevenção e alívio de dores na coluna. O movimento é essencial para a nutrição dos discos intervertebrais, a força dos músculos de suporte e a flexibilidade das articulações, garantindo que a coluna mantenha sua função protetora e de suporte ao longo da vida. Ignorar a necessidade de movimento pode levar a uma série de problemas, desde rigidez e desconforto até condições degenerativas mais sérias.

O Sedentarismo e a Coluna Cervical

A vida moderna, com longas horas sentadas em frente a computadores, dispositivos móveis e televisão, transformou o sedentarismo em uma epidemia silenciosa. Esta falta de movimento contínuo é particularmente prejudicial para a coluna cervical. Quando passamos muito tempo na mesma posição, os músculos do pescoço e ombros tendem a encurtar e enfraquecer, enquanto a circulação sanguínea para os tecidos diminui. Essa postura estática e a inatividade prolongada podem levar ao desalinhamento vertebral, à compressão dos discos intervertebrais e, consequentemente, a dores crônicas, torcicolos e uma maior suscetibilidade a lesões. O corpo humano foi projetado para o movimento, e a falta dele compromete a capacidade da coluna de se autocurar e manter sua integridade estrutural.

Benefícios do Exercício Cardiovascular para a Coluna

Os exercícios cardiovasculares, como corrida leve, dança ou elíptico, são frequentemente associados à saúde do coração e perda de peso, mas seus benefícios se estendem à coluna vertebral. A prática regular de atividades aeróbicas aumenta o fluxo sanguíneo para todo o corpo, incluindo os discos intervertebrais. Estes discos, que atuam como amortecedores entre as vértebras, não possuem um suprimento sanguíneo direto na idade adulta, dependendo da difusão de nutrientes do sangue dos corpos vertebrais adjacentes. Um melhor fluxo sanguíneo garante que os discos recebam os nutrientes necessários para se manterem hidratados e saudáveis, prevenindo a desidratação e a degeneração que podem levar a dores e hérnias.

Atividades de Baixo Impacto para uma Coluna Saudável

Para aqueles que buscam proteger a coluna enquanto se exercitam, as atividades de baixo impacto são ideais. Elas minimizam a tensão nas articulações e na coluna, ao mesmo tempo em que oferecem excelentes benefícios cardiovasculares e de fortalecimento muscular.

Sinais de Alerta: Quando Procurar Ajuda Médica Imediatamente

A saúde da coluna vertebral é fundamental para o bem-estar geral, e embora muitas dores e desconfortos possam ser gerenciados com repouso, exercícios e terapias conservadoras, existem certos sinais que não devem ser ignorados. Reconhecer estes "sinais de alerta", ou *red flags*, é crucial para buscar atendimento médico imediato. Atrasos na avaliação e tratamento de condições graves podem levar a complicações sérias e, em alguns casos, irreversíveis. Se você experimentar qualquer um dos sintomas descritos abaixo, procure um profissional de saúde sem demora.

Dor Intensa e Repentina

Uma dor na coluna que surge de forma abrupta e é insuportável, especialmente se não estiver associada a uma lesão óbvia ou se piorar rapidamente, pode indicar uma condição médica séria que requer avaliação urgente. Isso inclui dores que impedem o sono ou atividades diárias.

Dormência ou Formigamento (Mãos/Pés)

A dormência, formigamento ou sensação de "alfinetes e agulhas" que se irradia para os braços, mãos, pernas ou pés pode ser um sinal de compressão nervosa significativa. Se esses sintomas forem novos, se espalharem ou forem acompanhados de fraqueza, a avaliação médica é essencial.

Fraqueza Progressiva nos Membros

A perda de força em um braço, mão, perna ou pé, que dificulta o levantamento de objetos, a caminhada ou o equilíbrio, é um sinal alarmante. A fraqueza muscular progressiva pode indicar danos significativos aos nervos ou à medula espinhal e exige atenção médica imediata para evitar danos permanentes.

Perda de Controle da Bexiga ou Intestino

Este é um dos sinais de alerta mais graves. A incapacidade súbita de controlar a micção ou evacuação, ou uma alteração na sensibilidade na região genital (dormência na sela), pode indicar Síndrome da Cauda Equina, uma emergência neurológica que necessita de intervenção cirúrgica imediata.

Tecnologias e Aplicativos para Monitorar Sua Postura

A vida moderna, dominada por longas horas em frente a telas e posturas sedentárias, tem levado a um aumento significativo de problemas de coluna. Felizmente, a tecnologia emerge como uma aliada poderosa na conscientização e correção desses hábitos. Desde aplicativos simples em smartphones até dispositivos vestíveis complexos, há uma gama crescente de ferramentas desenvolvidas para ajudar indivíduos a monitorar e melhorar sua postura, integrando-se de forma inteligente ao nosso cotidiano. Este cartão explora as principais tecnologias e aplicativos que podem transformar a maneira como cuidamos da nossa coluna.

Monitoramento Ativo: Aplicativos e Dispositivos Vestíveis

Aplicativos dedicados ao monitoramento da postura transformam seu smartphone em um consultor pessoal. Utilizando a câmera frontal ou algoritmos de inteligência artificial, muitos desses apps são capazes de analisar sua posição corporal em tempo real. Eles podem detectar inclinações, ombros curvados e outras anomalias posturais, fornecendo feedback instantâneo através de notificações ou alertas visuais. Alguns até oferecem exercícios corretivos personalizados com base nas suas necessidades identificadas. A principal vantagem é a acessibilidade e a capacidade de criar um registro histórico, permitindo que você visualize seu progresso ao longo do tempo.

Complementando os apps, os dispositivos vestíveis (wearables) oferecem uma abordagem mais discreta e contínua. Pequenos sensores que podem ser presos à roupa, à pele ou incorporados em assentos e cintas, vibram ou emitem sinais sonoros suaves sempre que detectam que o usuário está adotando uma má postura. Estes dispositivos funcionam através de acelerômetros e giroscópios, que medem a inclinação e a orientação do corpo. Muitos se sincronizam com aplicativos de smartphone para apresentar relatórios detalhados sobre o tempo em boa e má postura, e para sugerir metas diárias de melhoria. A natureza constante do feedback desses wearables pode ser particularmente eficaz para construir novos hábitos posturais ao longo do tempo.

Apoio e Conscientização: Ferramentas Complementares

Além do monitoramento direto, outras tecnologias focam na prevenção e na criação de um ambiente mais ergonômico. Aplicativos para smartphones e computadores podem ser configurados para emitir lembretes regulares para fazer pausas, levantar-se, caminhar ou realizar alongamentos rápidos. Essas interrupções programadas são cruciais para evitar a fadiga muscular e o enrijecimento das articulações que contribuem para a má postura. Alguns desses apps também incluem bibliotecas de exercícios de alongamento guiados, que podem ser facilmente incorporados à sua rotina diária.

Mitos e Verdades Sobre Dor Cervical

A dor cervical, ou dor no pescoço, é uma queixa comum que afeta milhões de pessoas em todo o mundo. No entanto, muitas crenças populares sobre suas causas, tratamentos e prevenção são, na verdade, mitos que podem dificultar a recuperação ou até agravar o problema. É fundamental desmistificar essas ideias para adotar abordagens mais eficazes e baseadas em evidências. Abaixo, exploramos alguns dos mitos mais comuns e a verdade por trás deles, ajudando a esclarecer o que realmente importa para a saúde do seu pescoço.

1

Mito: Estalar o pescoço é perigoso e causa artrite.

Verdade: O som de "estalo" geralmente é a liberação de gases nas articulações (cavitação), semelhante ao que acontece ao estalar os dedos. Embora o estalo excessivo e forçado deva ser evitado, pois pode irritar as articulações ou ligamentos, não há evidências sólidas de que cause artrite a longo prazo. Se você sente a necessidade constante de estalar o pescoço, pode ser um sinal de rigidez ou desalinhamento que deve ser avaliado por um profissional de saúde.

2

Mito: Em caso de dor no pescoço, o repouso absoluto é a melhor solução.

Verdade: Embora um breve período de repouso possa ser útil em casos de dor aguda intensa, o repouso prolongado geralmente é contraproducente. Manter-se ativo com movimentos suaves e exercícios leves (conforme orientação médica ou fisioterapêutica) é crucial para manter a flexibilidade, fortalecer os músculos de suporte e promover a circulação sanguínea, acelerando a recuperação e prevenindo a rigidez crônica.

3

Mito: A postura não importa tanto quanto pensamos.

Verdade: A postura inadequada é uma das principais causas de dor cervical. O uso prolongado de dispositivos eletrônicos ("pescoço de texto"), sentar-se curvado por longos períodos ou dormir em posições ruins podem colocar estresse excessivo sobre a coluna cervical e os músculos do pescoço. Manter uma boa postura, com a cabeça alinhada sobre os ombros e a coluna reta, é fundamental para distribuir a carga de forma equilibrada e prevenir dores.

4

Mito: Apenas pessoas mais velhas sofrem de dor no pescoço.

Verdade: A dor cervical está se tornando cada vez mais comum em jovens e adolescentes, impulsionada pelo aumento do tempo de tela e do sedentarismo. Condições como o "pescoço de texto" são prevalentes em faixas etárias mais jovens, e lesões esportivas ou posturas ruins também podem contribuir para o problema, independentemente da idade.

Plano de Ação de 30 Dias para Transformar Sua Postura

Transformar a postura é uma jornada que exige consciência, consistência e ações deliberadas. Este plano de 30 dias foi desenhado para guiar você através de etapas progressivas, desde a autoavaliação inicial até a integração de hábitos saudáveis em sua vida diária. Ao final deste período, você não apenas notará uma melhora física, mas também desenvolverá uma maior consciência corporal para manter uma postura ideal a longo prazo.

Cada semana foca em um aspecto diferente, construindo sobre os progressos da semana anterior. Lembre-se de que a paciência é fundamental, e cada pequeno passo conta. Utilize este guia como um roteiro, adaptando-o às suas necessidades e ouvindo sempre o seu corpo.

01

Semana 1: Consciência e Avaliação

Os primeiros sete dias são dedicados a entender sua postura atual e identificar áreas de preocupação. Sem essa base, é difícil saber o que precisa ser melhorado.

- **Dias 1-2: Autoavaliação Postural.** Tire fotos de si mesmo (frente, lado, costas) em uma posição relaxada e em uma posição que você considera "boa". Observe o alinhamento da cabeça, ombros, coluna e pélvis. Anote suas observações.
- **Dias 3-4: Avaliação do Ambiente.** Analise seu local de trabalho, estudo ou lazer. Verifique a altura do monitor, a posição do teclado e mouse, o apoio lombar da cadeira e como seus pés se apoiam no chão. Faça anotações sobre os ajustes necessários.
- **Dias 5-7: Registro da Dor.** Mantenha um diário da dor, anotando a intensidade (escala de 1 a 10), localização, frequência e as atividades que a exacerbam ou aliviam. Isso ajudará a medir o progresso e a identificar gatilhos.
- **Checkpoint:** Ao final da semana, defina 2-3 metas específicas e realistas para as próximas semanas.

02

Semana 2: Ajustes Ergonômicos e Rotina de Alongamento

Com a consciência adquirida na primeira semana, é hora de fazer os ajustes necessários e introduzir movimentos que aliviam a tensão e aumentam a flexibilidade.

- **Dias 8-9: Implementação Ergonômica.** Faça todos os ajustes identificados em seu ambiente. Utilize almofadas, suporte para os pés, eleve o monitor ou ajuste a cadeira para otimizar seu alinhamento postural. Invista em ferramentas ergonômicas se necessário.
- **Dias 10-14: Início da Rotina de Alongamento.** Comece uma rotina diária de 5-10 minutos de alongamentos suaves para pescoço, ombros e parte superior das costas. Exemplos incluem rotações suaves de pescoço, alongamento de trapézio, alongamento de peitorais na porta e elevações de ombros. Faça pausas curtas para alongar a cada hora.
- **Acompanhamento:** Anote como seu corpo reage aos novos ajustes e alongamentos no seu diário da dor.
- **Checkpoint:** Avalie se os ajustes ergonômicos estão confortáveis e se os alongamentos estão trazendo alívio.

Rotina Matinal para Despertar Sua Coluna

Começar o dia com uma rotina consciente é fundamental para a saúde da sua coluna vertebral e para a manutenção de uma boa postura ao longo do dia. Depois de horas de repouso, os músculos e articulações podem estar rígidos e os discos vertebrais precisam de hidratação e movimento suave para se realinharem. Esta sequência matinal, com duração de aproximadamente 15 a 20 minutos, foi cuidadosamente elaborada para despertar sua coluna, fortalecer os músculos de suporte e estabelecer um padrão postural positivo desde o amanhecer.

Ao integrar esses hábitos simples em sua manhã, você não só aliviará tensões e prevenirá dores, mas também cultivará uma maior consciência corporal, que se traduzirá em uma postura mais ereta e energética em todas as suas atividades. Lembre-se, a consistência é a chave; mesmo nos dias mais corridos, dedicar alguns minutos a esses passos fará uma diferença significativa no seu bem-estar.

1

1. Alongamentos Suaves na Cama

Antes mesmo de sair da cama, aproveite o calor e o conforto para iniciar o dia com movimentos que lubrificam as articulações e relaxam os músculos tensos da noite.

- **Abraços de Joelhos:** Deite-se de costas, puxe um joelho de cada vez em direção ao peito, abraçando-o. Mantenha por 20-30 segundos e repita com a outra perna. Depois, abrace ambos os joelhos. Isso alonga a parte inferior das costas e os glúteos.
- **Torção Suave da Coluna:** Com os joelhos ainda dobrados (ou abraçados), deixe-os cair suavemente para um lado, mantendo os ombros no colchão. Olhe para o lado oposto. Mantenha por 30 segundos e troque de lado. Ajuda a aumentar a mobilidade da coluna torácica.
- **Gato-Vaca Adaptado:** De joelhos na cama (ou sentado com as pernas cruzadas), arredonde a coluna para trás (gato) e depois curve-a suavemente para frente (vaca). Repita 5-10 vezes. Alivia a rigidez na coluna e pelve.

Benefício: Estimula a circulação, reduz a rigidez matinal e prepara a coluna para os movimentos do dia de forma gentil.

2

2. A Maneira Correta de Sair da Cama

A forma como você se levanta da cama pode impactar diretamente a saúde da sua coluna, prevenindo torções e compressões desnecessárias.

- **Gire de Lado:** Vire-se de lado na cama, de modo que suas costas fiquem neutras.
- **Empurre-se para Cima:** Use os braços para empurrar o corpo para uma posição sentada enquanto balança as pernas para fora da cama.
- **Levante-se Lentamente:** Uma vez sentado na beirada da cama, coloque os pés firmemente no chão e use a força das pernas para se levantar, mantendo a coluna ereta.

Trabalho Remoto: Desafios e Soluções para Sua Postura

O trabalho remoto, embora ofereça flexibilidade e conveniência, apresenta um conjunto único de desafios que podem impactar significativamente a nossa postura e saúde musculoesquelética. A transição do ambiente de escritório para o lar muitas vezes resulta em hábitos inadequados que, a longo prazo, podem gerar dores crônicas e problemas posturais.

Os Desafios Ocultos do Home Office

A adaptabilidade do lar, que deveria ser uma vantagem, pode se tornar uma armadilha para a postura. Identificar e compreender esses desafios é o primeiro passo para mitigá-los:

- **Mobiliário Inadequado:** A maioria das casas não está equipada com cadeiras ergonômicas ou mesas ajustáveis, levando muitos a trabalhar em sofás, camas ou mesas de cozinha que não oferecem suporte adequado.
- **Jornadas de Trabalho Prolongadas:** A ausência de um "fim de expediente" físico pode levar a horas de trabalho estendidas e menos pausas, aumentando o tempo sedentário e a sobrecarga em certas posturas.
- **Falta de Limites Entre Vida Pessoal e Profissional:** A confusão entre esses domínios pode gerar estresse, impactando a tensão muscular e, consequentemente, a postura.
- **Distrações Constantes:** O ambiente doméstico pode apresentar mais interrupções, levando a posturas forçadas ao se curvar sobre o computador ou a movimentos bruscos ao reagir a chamadas.
- **Redução da Atividade Física:** A ausência do deslocamento diário e a menor movimentação geral podem enfraquecer músculos importantes para a sustentação da coluna.

Soluções para uma Postura Saudável em Home Office

Para combater esses desafios, é fundamental adotar estratégias proativas que promovam um ambiente de trabalho mais saudável e uma rotina equilibrada. Implementar essas soluções pode transformar sua experiência de trabalho remoto, protegendo sua coluna e bem-estar geral.

Pausas Ativas: Exercícios Rápidos para Fazer no Escritório

O trabalho, especialmente em ambientes de escritório ou em casa, frequentemente nos mantém em posições estáticas por longos períodos. Essa imobilidade pode levar à rigidez muscular, dores e má postura. Incorporar pausas ativas curtas e exercícios simples ao longo do dia é uma estratégia poderosa para combater esses efeitos negativos, revitalizar o corpo e a mente, e melhorar a sua postura geral. Não é preciso muito tempo ou equipamento; com apenas alguns minutos, você pode fazer uma grande diferença.

Aqui estão alguns exercícios eficazes que você pode realizar diretamente na sua mesa ou em um pequeno espaço de escritório, sem necessidade de materiais:

Torção Espinhal Sentada

Instruções: Sente-se ereto na cadeira com os pés apoiados no chão. Gire o tronco para a direita, colocando a mão esquerda na parte externa do joelho direito e a mão direita atrás de você na cadeira. Olhe por cima do ombro direito para aprofundar a torção. Mantenha os quadris estáveis.

Duração: Mantenha por 20-30 segundos de cada lado.

Benefícios: Aumenta a mobilidade da coluna vertebral, alonga os músculos das costas e laterais do tronco, aliviando a tensão.

Flexões de Mesa

Instruções: Fique em pé a uma distância de um braço da sua mesa, com as mãos apoiadas na borda da mesa na largura dos ombros. Incline-se para a frente, dobrando os cotovelos e aproximando o peito da mesa, mantendo o corpo reto. Empurre de volta para a posição inicial.

Duração: 10-15 repetições.

Benefícios: Fortalece o peito, ombros e tríceps, ajuda a combater o arredondamento dos ombros causado pela postura sentada.

Anjos de Parede

Instruções: Fique em pé com as costas totalmente encostadas na parede, pés ligeiramente afastados da parede. Dobre os cotovelos a 90 graus, pressionando os antebraços e a parte de trás das mãos contra a parede. Deslize os braços para cima e para baixo lentamente, mantendo o contato constante com a parede.

Duração: 10-12 repetições.

Benefícios: Melhora a mobilidade dos ombros, fortalece os músculos da parte superior das costas e corrige a postura dos ombros.

Alongamento de Flexor do Quadril em Pé

Instruções: Dê um passo para a frente com uma perna, dobrando o joelho a 90 graus. Mantenha a perna de trás esticada. Incline levemente a pelve para a frente (como se quisesse encostar o cóccix no chão), sentindo o alongamento na parte frontal do quadril da perna de trás.

Duração: Mantenha por 20-30 segundos de cada lado.

Benefícios: Alivia a tensão nos flexores do quadril, que ficam encurtados com a posição sentada, melhorando a mobilidade do quadril

Postura em Crianças e Adolescentes: Prevenção Desde Cedo

A postura adequada é um pilar fundamental para o desenvolvimento saudável de crianças e adolescentes. Diferente dos adultos, cujas estruturas ósseas já estão consolidadas, os jovens estão em constante crescimento, e a forma como carregam seus corpos pode ter impactos duradouros na saúde da coluna vertebral e bem-estar geral. Maus hábitos posturais desenvolvidos na infância podem levar a problemas crônicos como dores nas costas, desalinhamentos da coluna, dificuldades respiratórias e até mesmo impactar a autoestima e o desempenho acadêmico.

Estudos recentes indicam uma preocupante prevalência de problemas posturais na população jovem. Por exemplo, pesquisas apontam que até 60% das crianças em idade escolar apresentam algum tipo de alteração postural, como escoliose, cifose ou lordose acentuadas. Além disso, a incidência de dores nas costas em adolescentes tem aumentado significativamente, com alguns dados mostrando que cerca de 30-50% dos jovens relatam episódios de dor lombar antes dos 18 anos. Prevenir esses problemas desde cedo não é apenas uma questão estética, mas uma medida essencial para garantir uma vida adulta com menos dores e mais qualidade.

O Impacto das Mochilas Pesadas na Coluna Vertebral

Um dos maiores vilões da postura infantil é a mochila escolar excessivamente pesada. Crianças e adolescentes, muitas vezes, carregam mochilas que excedem o limite de peso recomendado, exercendo uma pressão indevida sobre suas colunas em formação. O peso excessivo pode comprimir os discos vertebrais, alterar o centro de gravidade e forçar os músculos das costas e ombros a compensar o desequilíbrio, resultando em dor, fadiga muscular e, a longo prazo, deformidades.

1

Escolha a Mochila Certa

Opte por mochilas com duas alças acolchoadas e largas, que distribuam o peso uniformemente. Modelos com cinto abdominal ou peitoral oferecem suporte adicional e são altamente recomendados, especialmente para cargas maiores. Material leve e resistente também é importante.

2

Ajuste Corretamente

As alças devem ser ajustadas para que a mochila fique bem ajustada às costas da criança, não pendurada. A base da mochila não deve ultrapassar a linha da cintura, e o topo deve estar alinhado com os ombros. Sempre use as duas alças.

Saúde da Coluna na Terceira Idade: Mantendo a Mobilidade

A coluna vertebral, fundamental para a sustentação do corpo e a mobilidade, enfrenta desafios únicos à medida que envelhecemos. Compreender as mudanças naturais que ocorrem e adotar estratégias proativas é essencial para que idosos possam manter uma vida ativa, independente e livre de dor. Este documento aborda os principais aspectos da saúde da coluna na terceira idade, desde as alterações fisiológicas até as intervenções práticas para promover o bem-estar e a autonomia.

Alterações da Coluna Vertebral Relacionadas à Idade

Com o avanço da idade, a coluna vertebral passa por diversas transformações que podem afetar sua estrutura e função. As mais comuns incluem:

- **Degeneração Discal:** Os discos intervertebrais, que atuam como amortecedores entre as vértebras, perdem água e elasticidade, tornando-se mais finos e menos capazes de absorver impactos. Isso pode levar a hérnias de disco e osteófitos (bicos de papagaio).
- **Osteoporose:** Uma condição que enfraquece os ossos, tornando-os mais porosos e suscetíveis a fraturas, especialmente na coluna. As fraturas por compressão vertebral podem causar dor significativa, perda de altura e cifose (curvatura excessiva da parte superior das costas).
- **Osteoartrite (Artrose):** Ocorre o desgaste da cartilagem nas articulações facetárias da coluna, resultando em dor, rigidez e diminuição da amplitude de movimento. Pode levar ao estreitamento do canal espinhal (estenose espinhal).

Essas alterações podem, em conjunto, reduzir a flexibilidade, a força e a estabilidade da coluna, aumentando o risco de dor crônica e limitações funcionais.

A Importância Vital da Mobilidade e Independência

Manter a mobilidade na terceira idade vai muito além da capacidade de se deslocar; ela é um pilar da qualidade de vida e da independência. Uma coluna saudável e flexível permite que os idosos realizem atividades diárias essenciais, como se vestir, caminhar, cozinhar e participar de atividades sociais, sem dor ou restrição. A independência para realizar essas tarefas contribui significativamente para a autoestima, a saúde mental e a prevenção do isolamento social. Preservar a mobilidade significa, portanto, preservar a capacidade de viver plenamente.

Condições Específicas: Hérnia de Disco, Escoliose e Cifose

A coluna vertebral é uma estrutura complexa e vital, e com o avançar da idade, ou devido a fatores genéticos, posturais e traumáticos, ela pode ser afetada por diversas condições que comprometem a mobilidade e a qualidade de vida. Compreender as condições mais comuns como hérnia de disco, escoliose e cifose, seus sintomas, causas e opções de tratamento é fundamental para uma abordagem eficaz e para a manutenção da saúde da coluna em todas as fases da vida.

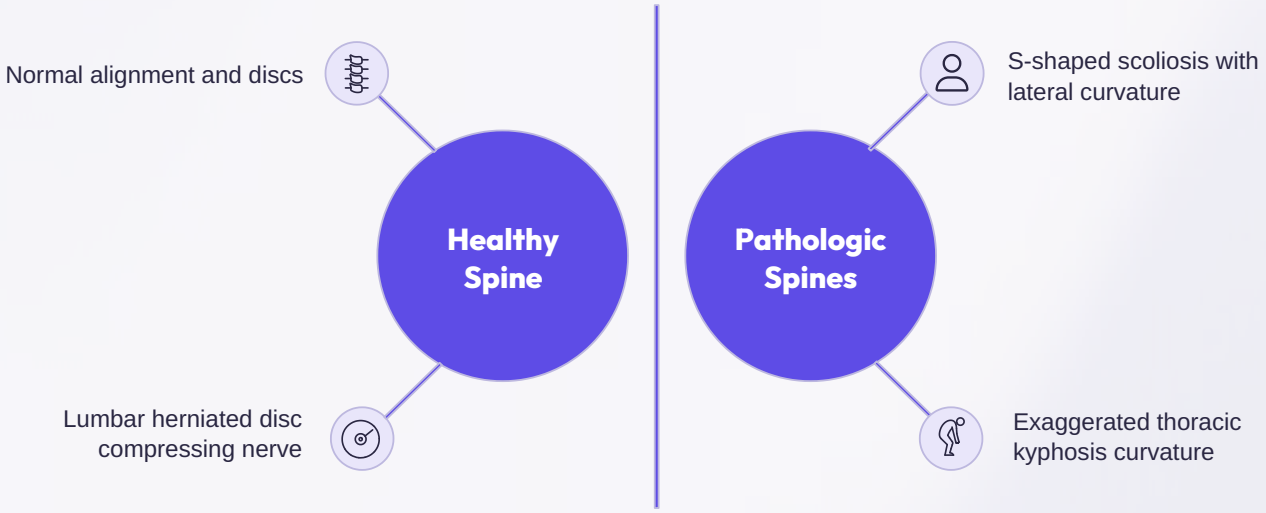

Hérnia de Disco

Uma hérnia de disco ocorre quando o disco intervertebral, que atua como um amortecedor entre as vértebras, sofre uma ruptura em seu anel fibroso externo, permitindo que o núcleo gelatinoso interno (núcleo pulposo) se projete para fora. Essa projeção pode comprimir os nervos espinhais adjacentes ou a própria medula espinhal, gerando dor e outros sintomas.

As causas mais comuns incluem o envelhecimento natural e a degeneração dos discos, traumas, levantamento de peso de forma incorreta, movimentos repetitivos que exercem pressão sobre a coluna e má postura prolongada. Fatores genéticos também podem predispor um indivíduo a desenvolver hérnias de disco.

Os sintomas variam conforme a localização da hérnia. Na região lombar (a mais comum), pode causar dor intensa nas costas que irradia para as nádegas e pernas (ciatalgia), dormência, formigamento, fraqueza muscular e, em casos graves, perda de reflexos. Se ocorrer na região cervical, a dor pode atingir o pescoço, ombros e braços (braquialgia). A hérnia de disco pode limitar significativamente a mobilidade, dificultando tarefas simples como sentar, levantar ou caminhar, afetando a autonomia e o bem-estar diário.

- **Tratamento Conservador:**
- **Tratamento Cirúrgico:**

Sobre o Grupo Corporal Poder das Mãos

Em Goiânia, o Grupo Corporal Poder das Mãos é reconhecido como um centro de excelência em saúde da coluna vertebral e bem-estar integral. Dedicamo-nos a proporcionar alívio da dor, restaurar a mobilidade e otimizar a qualidade de vida dos nossos pacientes através de abordagens quiropráticas e terapêuticas avançadas. Com uma equipe apaixonada e especializada, nosso objetivo é oferecer um atendimento personalizado que enderece as necessidades únicas de cada indivíduo.

Compreendendo que a dor na coluna e no pescoço pode ser debilitante, nossa clínica se especializa no tratamento de condições que afetam estas regiões, incluindo hérnias de disco, escoliose, cifose e outras disfunções posturais e musculares. Utilizamos uma combinação de técnicas modernas e comprovadas, focando na causa raiz do problema, e não apenas nos sintomas. Nosso compromisso é com a recuperação duradoura e a prevenção de futuras recorrências, empoderando os pacientes a viverem uma vida plena e sem limitações.

Nossa equipe multidisciplinar é composta por quiropraxistas, fisioterapeutas e outros profissionais de saúde, todos altamente qualificados e com vasta experiência no tratamento de condições da coluna vertebral. Trabalhamos em conjunto, integrando conhecimentos e técnicas para desenvolver planos de tratamento abrangentes e eficazes. Acreditamos que a colaboração entre profissionais é essencial para oferecer os melhores resultados e garantir um cuidado holístico.

No Grupo Corporal Poder das Mãos, a filosofia de cuidado centra-se no paciente. Desde a primeira consulta até a alta, cada passo do tratamento é cuidadosamente planejado e executado com empatia e atenção. Priorizamos a comunicação clara e a educação do paciente, garantindo que você compreenda sua condição e o caminho para a recuperação. Nossa meta é ser seu parceiro de confiança na jornada para uma coluna saudável e uma vida mais ativa.

Entre em Contato Conosco!

Obrigado por Investir na Sua Saúde!

Chegamos ao fim da nossa jornada de conhecimento sobre a saúde da coluna vertebral e o caminho para um bem-estar integral. Gostaríamos de expressar a nossa sincera gratidão por dedicar seu tempo e atenção a este documento. Ao investir no seu entendimento sobre estas condições e as possibilidades de tratamento, você já deu um passo fundamental em direção a uma vida mais saudável e sem dor.

Esperamos que as informações apresentadas aqui tenham sido esclarecedoras e inspiradoras. Lembre-se de que a saúde da sua coluna é um pilar essencial para a sua qualidade de vida. Encorajamos você a não apenas absorver este conhecimento, mas a colocá-lo em prática. Pequenas mudanças nos seus hábitos diários – como manter uma boa postura, praticar exercícios regularmente e procurar ajuda profissional ao primeiro sinal de desconforto – podem fazer uma diferença monumental na sua saúde a longo prazo.

No Grupo Corporal Poder das Mãos, estamos sempre prontos para ser seus parceiros nesta jornada. Seja para um diagnóstico preciso, um tratamento eficaz ou orientações preventivas, nossa equipe está à disposição para oferecer o suporte necessário. Acreditamos que todos merecem viver uma vida plena, com mobilidade e sem as limitações que a dor na coluna pode impor.

Desejamos a você muito sucesso em sua busca por uma postura exemplar e uma coluna vertebral saudável. Que este seja o início de uma nova fase de vitalidade e bem-estar em sua vida. Não hesite em nos contatar para dar o próximo passo.

Você Não Chegou Até Aqui Por Acaso

Se você leu este material até o final, é porque já entendeu uma coisa: dor nas costas não é normal e não precisa fazer parte da sua rotina.

Com os cuidados certos — postura adequada, exercícios regulares, ergonomia no trabalho e atenção aos sinais do corpo — sua coluna responde melhor, a recuperação é mais rápida e os resultados se mantêm por muito mais tempo.

O que você faz no seu dia a dia é tão importante quanto qualquer tratamento. Agora, você sabe exatamente o que fazer.

Sobre o Autor

Paulo Rodrigues

Quiroprata especializado em tratamento prático

Com mais de 20 anos de experiência, Paulo Rodrigues atua diretamente no tratamento de dores na coluna, articulações e disfunções musculoesqueléticas, ajudando pessoas a recuperarem mobilidade, qualidade de vida e bem-estar.

Sua formação é internacional, com base sólida em escolas e métodos dos Estados Unidos, Suécia e Inglaterra, países referência mundial em quiropraxia.

Atua no Grupo Corporal Poder das Mãos, onde une técnica, experiência prática e atendimento humanizado, sempre com foco em resultado real para o paciente.

Experiência Que Gera Resultado

Mais do que teoria, o trabalho de Paulo Rodrigues é baseado em prática clínica, ajustes seguros e acompanhamento individualizado.

Cada orientação apresentada neste material reflete vivência real em consultório, aplicada diariamente em pacientes que buscam viver sem dor e com mais liberdade de movimento.

A experiência de duas décadas tratando milhares de pacientes se traduz em conhecimento profundo sobre o que realmente funciona para cada tipo de condição e perfil de paciente.

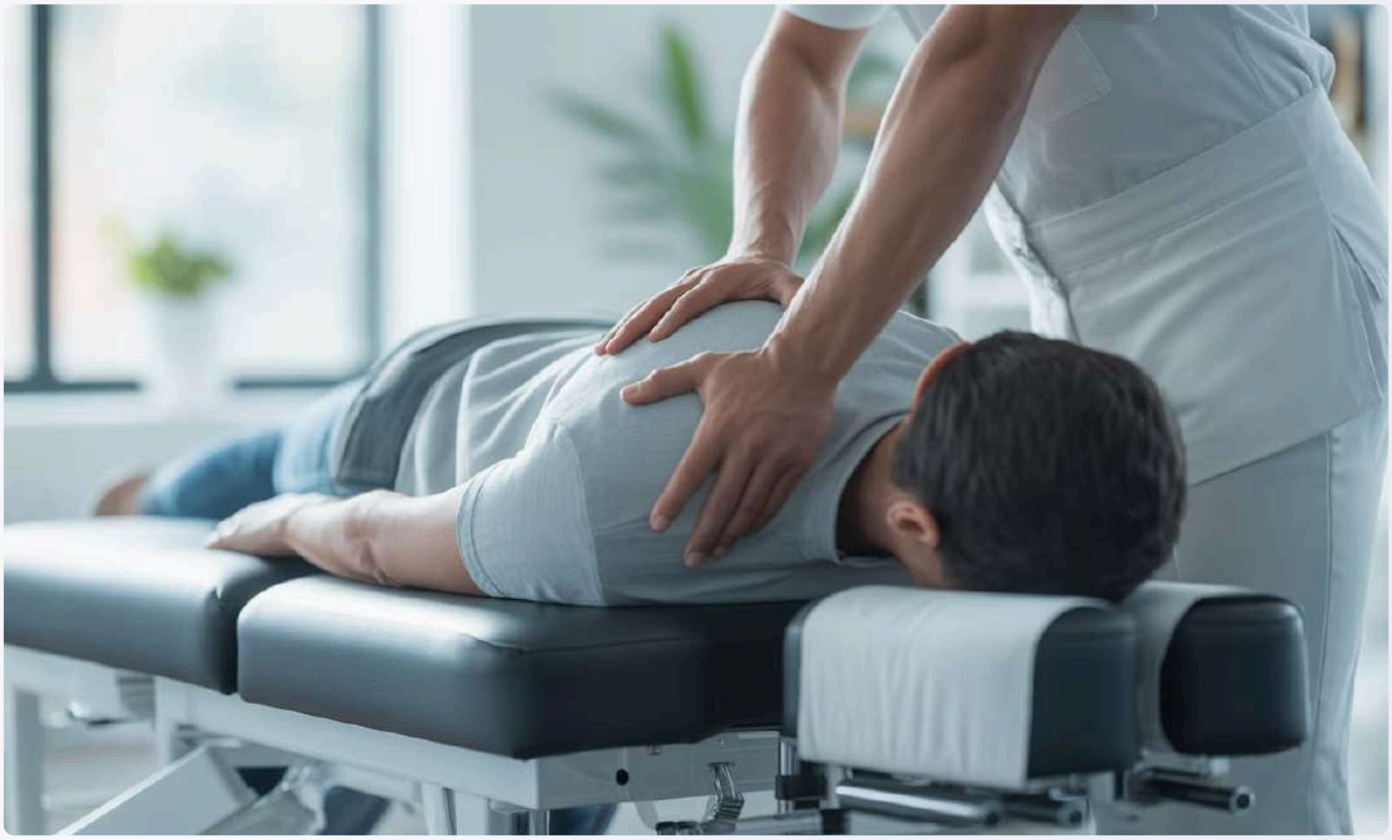

Próximo Passo

Se você quer ir além das orientações deste material e cuidar da sua coluna de forma profissional, o próximo passo é simples:

- Procure um atendimento especializado em quiropraxia
- Siga os conteúdos educativos no Instagram
- Agende uma avaliação e trate a causa do problema, não apenas o sintoma

Seu corpo sente a diferença quando é tratado da forma certa.

Grupo Corporal Poder das Mãos
Goiânia - GO